

# Instrukcja podpisania umowy profilem zaufanym

PUP Tarnów Data publikacji: 05.04.2020

## Instrukcja podpisania umowy profilem zaufanym

1. Otwieramy stronę internetową <https://www.gov.pl/web/gov/podpisz-dokument-elektronicznie-wykorzystaj-podpis-zaufany> i klikamy przycisk PODPISZ LUB SPRAWDZ DOKUMENT.



🏠 > Gov.pl > Podpisz dokument elektronicznie – wykorzystaj podpis zaufany

## Podpisz dokument elektronicznie – wykorzystaj podpis zaufany

Masz profil zaufany i chcesz go wykorzystać do podpisania dokumentu elektronicznego podpisem zaufanym? Chcesz sprawdzić, czy dokument elektroniczny jest podpisany i kto go podpisał? A może chcesz poznać treść podpisanego już dokumentu? Sprawdź, jak to zrobić.

Skorzystaj z usługi, w której możesz:

- podpisać dokument – również taki, który podpisał ktoś inny,
- sprawdzić, czy złożone podpisy są prawidłowe,
- zobaczyć podpisane dokumenty (ukryte w pliku .xml)

Dzięki usłudze możesz np. podpisać sprawozdanie finansowe. Więcej informacji na temat e-sprawozdań znajdziesz na portalu [podatki.gov.pl](https://podatki.gov.pl)

**Pamiętaj, samo podpisanie sprawozdania nie oznacza, że zostało ono złożone.**

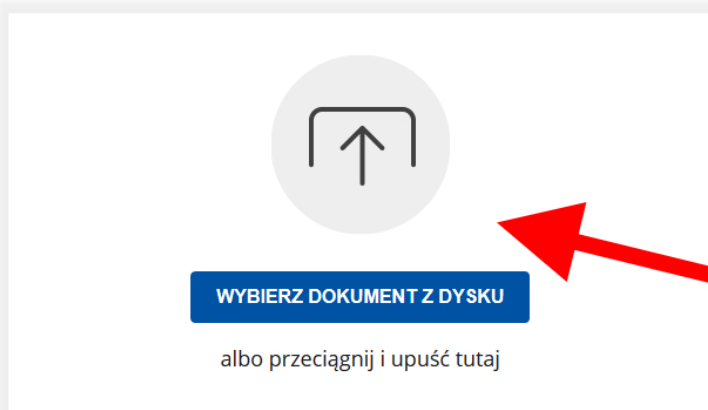
**PODPISZ LUB SPRAWDZ DOKUMENT**

2. Wybieramy umowę do podpisania z dysku lub przeciągamy i upuszczamy do oznaczonego okna.

## Podpisz dokument elektronicznie za pomocą podpisu zaufanego

### Możesz:

- podpisywać dokumenty – również te, które podpisał ktoś inny
- sprawdzić, czy inne osoby złożyły prawidłowy podpis
- zobaczyć podpisane dokumenty



**Rozmiar dokumentu** nie może przekraczać 10 MB.

**Rozszerzenie:** .txt, .rtf, .pdf, .xps, .odt, .ods, .odp, .doc, .xls, .ppt, .docx, .xlsx, .pptx, .csv, .jpg, .jpeg, .tif, .tiff, .geotiff, .png, .svg, .wav, .mp3, .avi, .mpg, .mpeg, .mp4, .m4a, .mpeg4, .ogg, .ogv, .zip, .tar, .gz, .gzip, .7z, .html, .xhtml, .css, .xml, .xsd, .gml, .rng, .xsl, .xslt, .TSL, .dwg, .dwf, .dxf, .dgn, .jp2.

**Zalecane przeglądarki internetowe:**

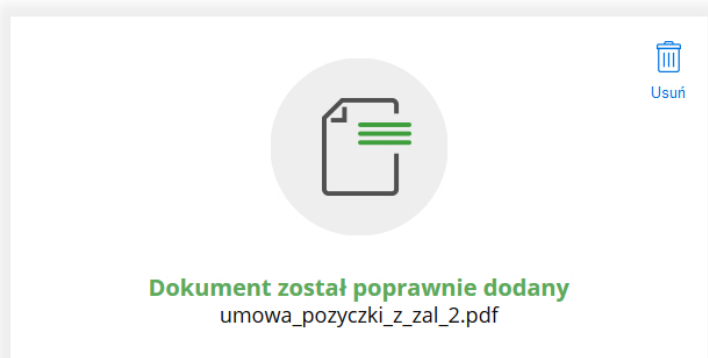
- Google Chrome od wersji 71.0.3
- Firefox od wersji 65.0.1
- Safari od wersji 12.0.2

3. Otrzymujemy informację o poprawności dodania dokumentu, a następnie klikamy przycisk **PODPISZ**.

## Podpisz dokument elektronicznie za pomocą podpisu zaufanego

### Możesz:

- podpisywać dokumenty – również te, które podpisał ktoś inny
- sprawdzić, czy inne osoby złożyły prawidłowy podpis
- zobaczyć podpisane dokumenty




**Rozmiar dokumentu** nie może przekraczać 10 MB.

**Rozszerzenie:** .txt, .rtf, .pdf, .xps, .odt, .ods, .odp, .doc, .xls, .ppt, .docx, .xlsx, .pptx, .csv, .jpg, .jpeg, .tif, .tiff, .geotiff, .png, .svg, .wav, .mp3, .avi, .mpg, .mpeg, .mp4, .m4a, .mpeg4, .ogg, .ogv, .zip, .tar, .gz, .gzip, .7z, .html, .xhtml, .css, .xml, .xsd, .gml, .rng, .xsl, .xslt, .TSL, .dwg, .dwf, .dxf, .dgn, .jp2.

**Zalecane przeglądarki internetowe:**

- Google Chrome od wersji 71.0.3
- Firefox od wersji 65.0.1
- Safari od wersji 12.0.2

4. Uwierzytelniamy się za pomocą nazwy użytkownika, banku lub innego dostawcy.

Login 

Profil Zaufany

**Zaloguj się za pomocą nazwy użytkownika lub adresu e-mail**

Nazwa użytkownika lub adres e-mail

Nie pamiętam nazwy użytkownika

Hasło

Nie pamiętam hasła

ZALOGUJ SIĘ


**Nie masz Profilu Zaufanego?**


Twój bank lub dostawca nie udostępnia logowania?


ZAŁÓŻ PROFIL


**Zaloguj się przy pomocy banku lub innego dostawcy**


LUB


  
Orange Bankom  
Internetowa Kasa Banku


  
Bank Polski


  
inteligo


  
Santander


  
Bank Pekao


  
mBank


  
ING

  
envelo

  
Millenium

  
ALION


  
e-dowód


  
Certyfikat kwalifikowany

5. Platforma prezentuje nasze dane, które zostaną wykorzystane przy procesie podpisywania dokumentu, zatwierdzamy przyciskiem „Podpisz profilem zaufanym”.

<https://tarnow.praca.gov.pl/instrukcja-podpisania-umowy-profilem-zaufanym>

3 / 5



Tomasz [redacted]  
Konto prywatne

▼

[PROFIL ZAUFANY](#) [AKTUALNOŚCI](#) [POMOC](#) [KONTAKT](#)

Podpisywanie dokumentu

Anuluj

Podpisz podpisem zaufanym ▶

Informacje o profilu zaufanym

Pierwsze imię	Tomasz
Drugie imię	Krzysztof
Nazwisko	[redacted]
PESEL	[redacted]
Identyfikator użytkownika	[redacted]
Data utworzenia	17-01-2019 10:36
Data wygaśnięcia	18-01-2022 00:00

Informacje dodatkowe

Podpisywanie dokumentu profilem zaufanym.

Dane dokumentu

**Podgląd dokumentu**  
Nie udało się zwiizualizować zawartości dokumentu. Aby się z nią zapoznać, możesz pobrać dokument, korzystając z przycisku poniżej.  

Pobierz dokument (xml)

Anuluj

Podpisz podpisem zaufanym ▶

6. Wpisujemy kod autoryzacyjny otrzymany SMS-em.

Potwierdź podpisanie dokumentu

✕

Wpisz poniżej kod autoryzacyjny, który wysłaliśmy na twój telefon

Kod autoryzacyjny nr 1 z dnia 04.04.2020:

Anuluj

POTWIERDŹ


7. Otrzymujemy potwierdzenie o poprawnym podpisaniu dokumentu. Pobieramy podpisaną umowę na dysk lokalny klikając przycisk POBIERZ.

# Twój dokument został poprawnie podpisany




Wróć do  
początku

umowa\_pozyczki\_z\_zal\_2.pdf

Właściciel podpisu: **Tomasz** 

Data i godzina podpisu: **2020-04-04 16:27:15 CEST**

Status podpisu:  **Ważny**

Rodzaj podpisu: **Podpis zaufany**

**Pobierz dokument ze swoim podpisem na dysk lokalny.**

Plik będzie w formacie XML.

**POBIERZ**



Pobraną umowę załączamy do wniosku o udzielenie pożyczki na pokrycie bieżących kosztów prowadzenia działalności gospodarczej mikroprzedsiębiorcy na portalu [praca.gov.pl](https://praca.gov.pl).